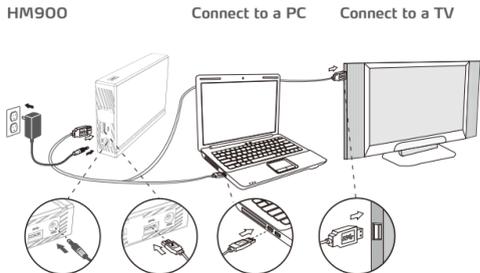
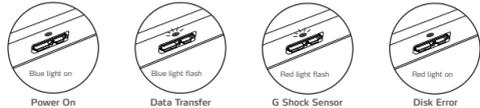


**HM900 User's Manual EN**



\*For a list of compatible TVs and A/V devices, visit our website: [www.adata.com/support](http://www.adata.com/support)  
 \*Refer to your TV or A/V device manual for instructions on how to record videos to external devices such as the ADATA HM900

**G Shock Sensor Protection**



A solid blue light shows when the HM900 powers up, and flashes when the HM900 is transferring data.

If the HM900 senses a major shock or blow, its G-Shock sensor protection automatically turns on a flashing red light. After the shock subsides, the indicator returns to the solid/flashing blue light to show normal operation resumed.

\*If a solid red light shows without resolving, contact your retailer or ADATA support

**Value-Added Software**



TurboHDD increases file transfer rates for a high performance experience  
 SecureDrive automatically encrypts your precious data and accessible  
 PC Clone has various backup tools to keep content safe and accessible  
 \*See preloaded files on the HM900 for more info on bundled software

**WARRANTY STATEMENT**

ADATA provides replacement or repair service for defective products to our customers within the applicable warranty period. Please note that ADATA is not responsible for providing free repair if the product defect is caused by any of the following factors:  
 (1) Damage caused by natural calamity or any inappropriate usage.  
 (2) Product has been repaired or taken apart by unauthorized personnel.  
 (3) The warranty label is altered, damaged or missing.  
 (4) Product serial number does not conform to records in our system or the label has been altered.  
 (5) Products purchased from unauthorized agents. This limited warranty covers only repair or replacement of defective ADATA products. ADATA is not liable for, and does not cover under warranty, any loss of data or any cost associated with determining the source of system problems or removing, servicing or installing ADATA products. ADATA warranty policy applies only to repair or replacement of ADATA products.

**ONLINE CUSTOMER SERVICE**

ADATA online customer service is available for more efficient and effective service to our customers. Customers are able to receive quick responses regarding product usage and to provide feedback to ADATA directly. ADATA welcomes any suggestion and will do our best to insure customer satisfactions. Please contact us at: [http://www.adata.com/en/service\\_support](http://www.adata.com/en/service_support)

**EXCLUSIVE DOWNLOAD:**

Download product drivers and various software utilities at [http://www.adata.com/en/exclusive\\_download](http://www.adata.com/en/exclusive_download)  
 Please refer to <http://www.adata.com/en/service> for complete warranty terms and conditions. Warranty policy on the Web site supersedes any other information if there is a discrepancy.

**ONLINE CUSTOMER SERVICE FAQ**

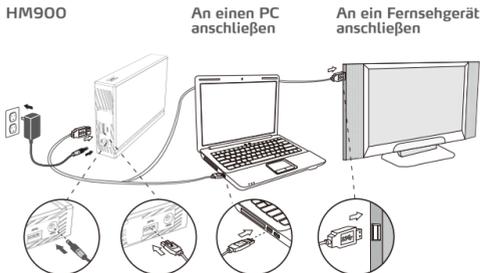
For frequently asked questions, please visit the ADATA website at <http://www.adata.com/faq>

**SPECIFICATIONS**  
**OPERATING ENVIRONMENT**  
 Operating temperature 5° to 40°C  
 Storage temperature -40° to 60°C  
 Storage humidity 10% to 90% RH  
 Compatible Operating Systems

Windows XP, Vista, 7,8,8.1,10 / Mac OS X 10.6 or later / Linux Kernel 2.6.31 or later

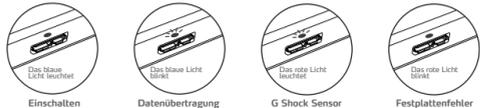
**Value-Added Software Product IDs**

**HM900 Benutzerhandbuch DE**



\*Eine Liste kompatibler Fernseh- und A/V-Geräte finden Sie auf unserer Website: [www.adata.com/de/support](http://www.adata.com/de/support)  
 \*Schauen Sie in der Gebrauchsanweisung Ihres Fernseh- oder A/V-Gerätes nach, wie man Videos auf externe Geräte wie dem ADATA HM900 aufnehmen kann

**G Shock Sensor Protection**



Beim Einschalten des HM900 leuchtet ein beständiges blaues Licht, sobald Daten am HM900 übertragen werden beginnt dieses blaue Licht zu blinken.

Sobald das HM900 einen starken Stoß oder Schlag wahrnimmt, aktiviert der G-Shock Sensor automatisch ein blinkendes rotes Licht. Nach dem Ende der Stoßwirkung leuchtet wieder ein beständiges/blinkendes blaues Licht, um damit den Normalbetrieb anzuzeigen.

\*Sollte jedoch ein beständiges rotes Licht aufleuchten, setzen Sie sich bitte mit Ihrem Fachhändler oder einem ADATA Kundenberater in Verbindung

**Value-Added Software**



Mit TurboHDD erhöhen Sie die Datenübertragungsgeschwindigkeit und kommen so in den Genuss echter Höchstleistung  
 Mit SecureDrive werden Ihre Dateien automatisch verschlüsselt  
 PC Clone bietet Ihnen verschiedene Backup-Werkzeuge, um Dateien sicher und verfügbar zu halten  
 \*Mehr Informationen zu der mitgelieferten Software finden Sie auch in den vorinstallierten Dateien direkt auf dem HM900

**GARANTIEERKLÄRUNG**

Wenn sich ein Produkt innerhalb der Garantiedauer als defekt erweist, wird da Produkt nach Ermessen von ADATA repariert oder ausgetauscht. ADATA übernimmt keine Garantieverpflichtung, wenn das Produkt aufgrund einem der folgenden Faktoren beschädigt wurde:  
 (1) Schäden, die durch Naturkatastrophen oder durch unsachgemäße Verwendung verursacht wurden.  
 (2) Das Produkt wurde von nicht autorisierten Personen repariert oder auseinander genommen.  
 (3) Das Garantieetikett wurde geändert, beschädigt oder fehlt.  
 (4) Die Seriennummer des Produkts stimmt nicht mit unserem Originalsystem überein oder wurde beschädigt.  
 (5) Das Produkt wurde von einem nicht autorisierten Händler erworben. Diese beschränkte Garantie umfasst nur die Reparatur oder den Ersatz defekter Produkte von ADATA. ADATA ist nicht haftbar für Datenverluste oder Kosten, die für die Feststellung der Ursache von Systemproblemen oder für das Entfernen, Reparieren oder Installieren von ADATA-Produkten auftreten. Die Garantiebestimmungen von ADATA betreffen nur die Reparatur bzw. den Ersatz von ADATA-Produkten.

**ONLINE-KUNDENSERVICE**

Wir stellen den ADATA Online-Kundenservice zur Verfügung, um den Kunden einen noch effizienteren Service anbieten zu können. Kunden erhalten schnelle Antworten auf Fragen zur Produktverwendung und können schnell und direkt mit ADATA in Kontakt treten. Wir bei ADATA freuen uns über alle Vorschläge und geben unser Bestes, um unsere Kunden zufriedenzustellen.  
 Kontaktieren Sie uns: [http://www.adata.com/en/service\\_support](http://www.adata.com/en/service_support)

**EXKLUSIVE DOWNLOADS**

Produkttreiber und Software-Utilities können Sie sich hier herunterladen: [http://www.adata.com/en/exclusive\\_download](http://www.adata.com/en/exclusive_download)  
 Die ausführlichen Garantiebedingungen finden Sie unter <http://www.adata.com/en/service>. Bei widersprüchlichen Informationen gelten die Garantiebedingungen auf der Website vor allen anderen Angaben.

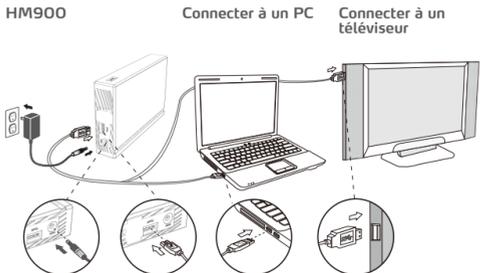
**ONLINE KUNDENSERVICE FAQ**

Für häufig gestellte Fragen, besuchen Sie bitte die ADATA Website unter <http://www.adata.com/faq>

**TECHNISCHE DATEN**  
**BETRIEBSUMGEBUNG**  
 Betriebstemperatur 5° bis 40° C  
 Lagertemperatur -40° bis 60° C  
 Luftfeuchtigkeit bei Lagerung 10% bis 90% RH  
 Unterstützte Betriebssysteme

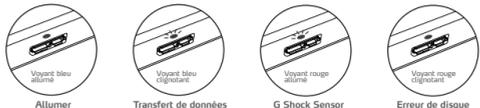
Windows XP, Vista, 7,8,8.1,10 / Mac OS X 10.6 or later / Linux Kernel 2.6.31 or later

**Manuel de l'utilisateur HM900 FR**



\*Para una lista de televisores y dispositivos A/V compatibles, visite nuestro sitio web: [www.adata.com/support](http://www.adata.com/support)  
 \*Consulte el manual de su televisor o dispositivo A/V para las instrucciones para la grabación de videos a dispositivos externos, como ADATA HM900

**Protection G Shock Sensor**



Un voyant bleu s'allume en continu lorsque le HM900 s'allume, et clignote lorsque le HM900 transfère des données.

Si le HM900 détecte un choc ou un coup majeur, sa protection G-Shock Sensor allume automatiquement un voyant rouge clignotant. Après le choc, le voyant revient à son état bleu clignotant/fixe pour montrer que le fonctionnement normal a repris.

\*Si un voyant rouge fixe s'allume et persiste, contactez votre revendeur ou l'assistance d'ADATA

**Logiciel à valeur ajoutée**



TurboHDD augmente les taux de transferts de fichiers pour offrir une expérience de haute performance  
 SecureDrive crypte automatiquement vos précieuses données  
 PC Clone dispose de différents outils de sauvegarde pour conserver le contenu en toute sécurité et accessible  
 \*Voir les fichiers préchargés sur le HM900 pour plus d'informations sur les logiciels fournis

**DÉCLARATION DE GARANTIE**

ADATA offre un service de remplacement ou de réparation des produits défectueux à nos clients durant la période de garantie applicable. Veuillez noter que ADATA n'est pas dans l'obligation de fournir des services de réparation gratuits si le défaut du produit est causé par l'un des facteurs suivants :  
 (1) Dommages causés par une catastrophe naturelle ou un usage inapproprié.  
 (2) Le produit a été réparé ou démonté par un personnel non autorisé.  
 (3) L'étiquette de garantie est modifiée, altérée, ou manquante.  
 (4) Le numéro de série du produit n'est pas conforme aux enregistrements dans notre système ou l'étiquette a été modifiée.  
 (5) Les produits ont été achetés chez des agents non autorisés. Cette garantie limitée ne couvre que la réparation ou le remplacement de produits ADATA défectueux. ADATA n'est pas responsable, et ne couvre pas sous garantie, la perte de données ou les coûts associés à la détermination de la source des problèmes du système ou le retrait, l'entretien ou l'installation des produits ADATA. La politique de garantie ADATA s'applique uniquement à la réparation ou le remplacement des produits ADATA.

**SERVICE CLIENT EN LIGNE**

Service à la clientèle en ligne ADATA est disponible pour offrir un service plus efficace et efficace à nos clients. Les clients sont en mesure de recevoir des réponses rapides concernant l'utilisation des produits et de faire part de leurs commentaires directement à ADATA. ADATA accueille toute suggestion et nous ferons de notre mieux pour satisfaire les clients.  
 Contactez-nous au : [http://www.adata.com/en/service\\_support](http://www.adata.com/en/service_support)

**TÉLÉCHARGEMENT EXCLUSIF**

Télécharger les pilotes et les divers utilitaires des produits à [http://www.adata.com/en/exclusive\\_download](http://www.adata.com/en/exclusive_download)  
 Veuillez vous référer à <http://www.adata.com/en/service> pour les termes et conditions de garantie complètes.

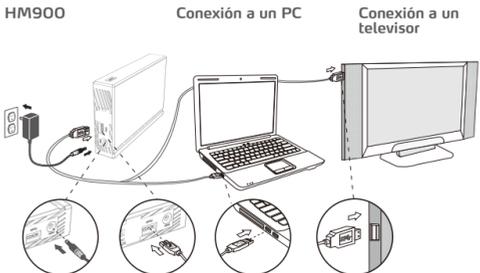
**FAQ EN LIGNE**

Retrouvez les questions les plus fréquemment posées sur le site internet ADATA : <http://www.adata.com/faq>

**SPECIFICATIONS**  
**CARACTÉRISTIQUES ENVIRONNEMENTALES**  
 Température de travail de 5° à 40°C  
 Température d'entreposage de -40°C à 60°C  
 Humidité d'entreposage de 10% à 90% d'humidité relative  
 Compatible avec les systèmes d'exploitation:  
 Windows XP, Vista, 7,8,8.1,10 / Mac OS X 10.6 or later / Linux Kernel 2.6.31 or later

Windows XP, Vista, 7,8,8.1,10 / Mac OS X 10.6 or later / Linux Kernel 2.6.31 or later

**Manual de usuario HM900 ES**



\*Para una lista de televisores y dispositivos A/V compatibles, visite nuestro sitio web: [www.adata.com/support](http://www.adata.com/support)  
 \*Consulte el manual de su televisor o dispositivo A/V para las instrucciones para la grabación de videos a dispositivos externos, como ADATA HM900

**G Shock Sensor Protection**



Una luz azul fija indica el encendido del HM900, y parpadea cuando el HM900 está transfiriendo datos.

If the HM900 senses a major shock or blow, its G-Shock sensor protection automatically turns on a flashing red light. After the shock subsides, the indicator returns to the solid/flashing blue light to show normal operation resumed.

\*If a solid red light shows without resolving, contact your retailer or ADATA support

**Software de valor añadido**



TurboHDD incrementa las velocidades de transferencia de archivos para ofrecer una experiencia de alto rendimiento  
 SecureDrive cifra automáticamente sus datos más valiosos  
 PC Clone tiene diferentes herramientas de copia de seguridad para que los datos estén seguros y accesibles  
 \*Consulte en los archivos precargados en el HM900 más información acerca del software incluido

**OMUNICADO DE GARANTÍA**

ADATA ofrece a nuestros clientes la sustitución o servicio de reparación para productos defectuosos dentro del periodo de garantía aplicable. Tenga en cuenta que ADATA no se hace responsable de ofrecer reparaciones gratuitas si el defecto del producto ha sido causado por lo siguiente:  
 (1) Daños causados por desastres naturales o un uso inapropiado.  
 (2) El producto ha sido reparado o abierto por personal no autorizado.  
 (3) La etiqueta de garantía ha sido alterada, dañada o no está presente.  
 (4) El número de serie del producto no coincide con los registros de nuestro sistema original o la etiqueta ha sido modificada.  
 (5) Productos comprados de agentes no autorizados. Esta garantía sólo cubre la reparación o sustitución de productos ADATA defectuosos. ADATA no se hace responsable, ni cubre en su garantía, la pérdida de datos o cualquier gasto asociado con la determinación de la fuente de problemas del sistema o la eliminación, reparación o instalación de productos ADATA. La política de garantía de ADATA se aplica solamente a la reparación o sustitución de productos ADATA.

**SERVICIO AL CLIENTE ONLINE**

ADATA dispone de un servicio al cliente online para ofrecer un servicio más eficiente y efectivo a nuestros clientes. Los clientes pueden recibir respuestas rápidas en relación con el uso de sus productos, así como hacer llegar sus comentarios directamente a ADATA. ADATA agradece cualquier sugerencia y haremos cuanto esté en nuestras manos para garantizar la satisfacción de nuestros clientes.  
 Pueden ponerse en contacto con nosotros en: [http://www.adata.com/en/service\\_support](http://www.adata.com/en/service_support)

**DESCARGA EXCLUSIVA**

Descargue controladores de nuestros productos y distintas utilidades de software en [http://www.adata.com/en/exclusive\\_download](http://www.adata.com/en/exclusive_download)  
 Consulte en <http://www.adata.com/en/service> los términos y condiciones completas de la garantía.

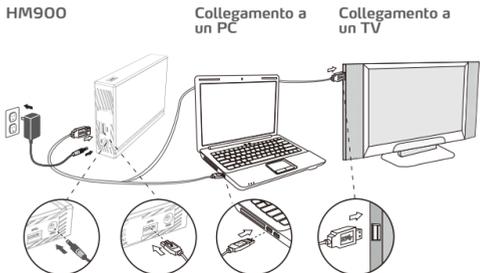
**PÁGINA WEB PARA PREGUNTAS FRECUENTES (FAQ)**

Preguntas frecuentes (FAQ), por favor diríjase a <http://www.adata.com/faq>

**ESPECIFICACIONES**  
**CONDICIONES DE TRABAJO Y ALMACENAMIENTO**  
 Temperatura: Funcionamiento 5° a 40°C  
 Almacenamiento -40° a 60°C  
 Humedad de 10% a 90% RH  
 Compatible con:  
 Windows XP, Vista, 7,8,8.1,10 / Mac OS X 10.6 or later / Linux Kernel 2.6.31 or later

Windows XP, Vista, 7,8,8.1,10 / Mac OS X 10.6 or later / Linux Kernel 2.6.31 or later

**Manuale utente HM900 IT**



\*Per conoscere l'elenco delle TV e dei dispositivi A/V compatibili, visitate il nostro sito Web all'indirizzo: [www.adata.com/support](http://www.adata.com/support)  
 \*Far riferimento al manuale della TV o del dispositivo A/V per le istruzioni su come registrare video su dispositivi esterni, come ad esempio ADATA HM900

**Sensore protezione antiurto G Shock**



La luce blu accesa fissa indica l'accensione dell'HM900, mentre lampeggia quando l'HM900 sta trasferendo dati.

Se l'HM900 rileva un urto importante o un colpo improvviso, il suo sensore di protezione antiurto G-Shock accende automaticamente una luce rossa lampeggiante. Alla riduzione dell'urto, l'indicatore torna alla luce blu accesa fissa/lampeggiante per indicare la ripresa del funzionamento normale.

\*Se la luce rossa fissa resta accesa, rivolgersi al rivenditore o all'assistenza tecnica di ADATA

**Software con valore aggiunto**



TurboHDD aumenta le velocità di trasferimento file per offrire prestazioni incredibili  
 SecureDrive crittografa automaticamente i tuoi preziosi dati  
 PC Clone è dotato di svariati strumenti di backup per mantenere i contenuti sempre sicuri e accessibili  
 \*Vedere i file precaricati sull'HM900 per ulteriori informazioni sul software fornito a corredo

**DICHIARAZIONE DI GARANZIA**

ADATA fornisce entro il periodo di garanzia servizi di sostituzione o riparazione dei prodotti difettosi per i propri clienti. Si prega di notare che ADATA non è tenuta a fornire la riparazione gratuita del prodotto se il difetto si verifica in una qualsiasi delle seguenti situazioni:  
 (1) Danni causati da calamità naturali o da qualsiasi utilizzo non corretto.  
 (2) Prodotti riparati o smontati da personale non autorizzati.  
 (3) L'etichetta di garanzia è alterata, danneggiata o mancante.  
 (4) Il numero di serie del prodotto non è conforme ai dati nel nostro sistema o l'etichetta è stata danneggiata.  
 (5) I prodotti sono stati acquistati da agenti non autorizzati. La presente garanzia limitata è valida soltanto per le riparazioni o le sostituzioni di prodotti ADATA difettosi. ADATA non è responsabile per, e non copre in garanzia, eventuali perdite di dati o di qualsiasi costo associati per determinare la causa del malfunzionamento del sistema, la rimozione, la manutenzione o l'installazione dei prodotti ADATA. La presente garanzia limitata ADATA è valida soltanto per le riparazioni o le sostituzioni di prodotti ADATA.

**ASSISTENZA AI CLIENTI ONLINE**

Il servizio clienti ADATA online è disponibile a offrire un'assistenza tecnica più efficiente ed efficace per i propri clienti. I clienti possono ricevere risposte rapide in materia di utilizzo del prodotto e fornire direttamente un feedback ad ADATA. ADATA accoglie con favore qualsiasi suggerimento e farà del suo meglio per assicurare la soddisfazione dei clienti.  
 Si prega di contattarci all'indirizzo: [http://www.adata.com/en/service\\_support](http://www.adata.com/en/service_support)

**DOWNLOAD ESCLUSIVO**

Download di driver per il prodotto e varie utilità software a [http://www.adata.com/en/exclusive\\_download](http://www.adata.com/en/exclusive_download)  
 Consultare <http://www.adata-group.com/en/service> per i Termini e le condizioni di garanzia.

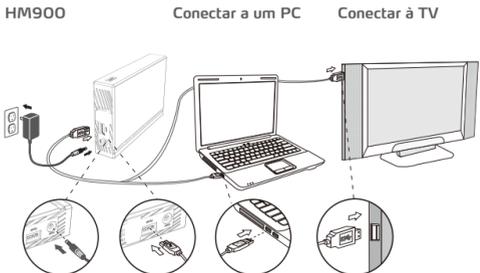
**FAQ**

Per consultare le domande più comuni (FAQ), visitate il sito internet di ADATA al seguente indirizzo: <http://www.adata.com/faq>

**SPECIFICHE TECNICHE**  
**CONDIZIONI DI UTILIZZO**  
 Temperatura di funzionamento da 5° a 40°C  
 Temperatura a riposo -40° to 60°C  
 Umidità da 10% to 90% RH  
 Sistemi operativi compatibili  
 Windows XP, Vista, 7,8,8.1,10 / Mac OS X 10.6 or later / Linux Kernel 2.6.31 or later

Windows XP, Vista, 7,8,8.1,10 / Mac OS X 10.6 or later / Linux Kernel 2.6.31 or later

**Manual do usuário HM900 PT**



\*Para obter uma lista de TVs compatíveis e dispositivos de A/V, visite nosso site: [www.adata.com/support](http://www.adata.com/support)  
 \*Consulte o manual do aparelho de TV ou A/V para obter instruções sobre como gravar vídeos para dispositivos externos, tais como o ADATA HM900

**Proteção de sensor G Shock**



Uma luz azul sólida mostra quando o HM900 está ligado, e pisca quando o HM900 está transferindo dados.

Se o HM900 sente um grande choque ou golpe, a proteção do sensor G-Shock acende automaticamente uma luz vermelha piscando. Após o desaparecimento do choque, o indicador retorna à luz intermitente sólida/azul para mostrar que o funcionamento normal é retomado.

\*Se a luz vermelha sólida aparece, sem solução do problema, contate o seu revendedor ou suporte ADATA

**Software de valor agregado**



O TurboHDD aumenta as taxas de transferência de arquivos para oferecer uma experiência de alto desempenho  
 O SecureDrive criptografa seus dados preciosos automaticamente  
 PC Clone possui várias ferramentas de backup para manter o conteúdo seguro e acessível  
 \*Veja arquivos pré-carregados no HM900 para obter mais informações sobre o software empacotado

**DECLARAÇÃO DE GARANTIA**

ADATA oferece aos seus clientes substituição ou serviço de reparo para produtos defeituosos dentro do período de garantia aplicável. Observe que a ADATA não é responsável pelo fornecimento de reparo gratuito se o defeito no produto tiver sido causado por alguns dos fatores a seguir:  
 (1) Dano causado por calamidade natural ou qualquer tipo de uso inapropriado.  
 (2) O produto foi reparado ou desmontado por técnicos não-autorizados.  
 (3) O selo de garantia foi alterado, danificado ou perdido.  
 (4) Número de série do produto não coincide com os registros em nosso sistema ou o selo foi alterado.  
 (5) Produtos adquiridos de agentes não autorizados. Esta garantia limitada cobre apenas reparo ou substituição de produtos ADATA com defeito. A ADATA não é responsável e não inclui na garantia quaisquer perdas de dados ou quaisquer custos associados à determinação da origem dos problemas do sistema ou a remoção, manutenção ou instalação de produtos ADATA. O termo de garantia ADATA somente se aplica a reparos ou substituições de produtos da ADATA.

**ATENDIMENTO ON-LINE AO CLIENTE**

O atendimento on-line se encontra disponível para um serviço mais eficiente e mais rápido aos nossos clientes. Os clientes podem receber respostas rápidas em relação ao uso do produto e fornecer feedback diretamente para a ADATA. A ADATA agradece qualquer sugestão e se empenhará para assegurar a satisfação de seus clientes.  
 Entre em contato conosco em: [http://www.adata.com/en/service\\_support](http://www.adata.com/en/service_support)

**DOWNLOAD EXCLUSIVO**

Faça download de drivers do produto e diversos softwares utilitários em [http://www.adata.com/en/exclusive\\_download](http://www.adata.com/en/exclusive_download)  
 Consulte <http://www.adata-group.com/en/service> para termos e condições completas da garantia.

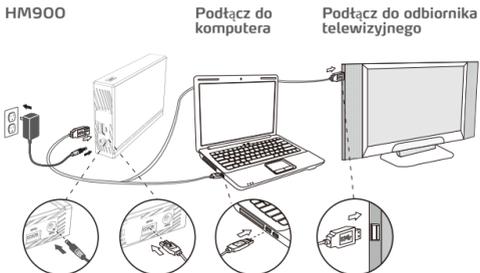
**FAQ DE ATENDIMENTO ON-LINE AO CLIENTE**

Para Perguntas Mais Frequentes (FAQs) visite o site na Internet da ADATA no endereço <http://www.adata.com/faq>

**ESPECIFICAÇÕES**  
**AMBIENTE DE OPERAÇÃO**  
 Temperatura de operação 5° a 40° C  
 Temperatura de armazenamento -40° a 60° C  
 Umidade de armazenamento 10% a 90% RH  
 Sistema operacionais compatíveis  
 Windows XP, Vista, 7,8,8.1,10 / Mac OS X 10.6 or later / Linux Kernel 2.6.31 or later

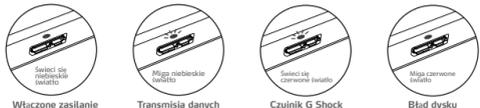
Windows XP, Vista, 7,8,8.1,10 / Mac OS X 10.6 or later / Linux Kernel 2.6.31 or later

**Instrukcja obsługi HM900 PL**



\*Listę kompatybilnych odbiorników telewizyjnych i urządzeń A/V znajdziez na naszej stronie: [www.adata.com/support](http://www.adata.com/support)  
 \*Zapoznaj się z instrukcjami obsługi swojego odbiornika telewizyjnego i urządzenia A/V, by odnieść wskazówki dotyczące nagrywania wideo z urządzenia zewnętrzne, takie jak ADATA HM900

**Ochrona czujnikiem G Shock**



State niebieskie światło wskazuje, że HM900 został włączony, a migające, że HM900 transferuje dane.

Jeśli HM900 wyryczy poważne porażenie z prądem, jego czujnik G-Shock włączy się automatycznie i będzie migał na czerwono. Po powrocie z prądem młna, wskaźnik powraca do normalnego/ migającego światła niebieskiego, by pokazać, że normalne działanie zostało wznowione.

\*Jeśli pokazuje się stałe czerwone światło i nie można rozwiązać problemu, skontaktuj się ze sprzedawcą, albo serwisem ADATA

**Oprogramowanie dające wartość dodaną**



TurboH

## ADATA® HM900 uživatelský manuál CZ



\*Seznam kompatibilních televizorů a audiovizuálních zařízení naleznete na našem webu: [www.adata.com/support](http://www.adata.com/support)  
\*Pokud u nahrazení videj na externí zařízení, například ADATA HM900, naleznete v přílohy příruček pro jednotlivé televizory nebo audiovizuální zařízení

### Ochrana G Shock Sensor



Napájení zapnuto Přenos dat Snímání G Shock Chyba disku

Svítící modrá kontrolka se zobrazí v okamžiku zapnutí HM900 a problikává, když HM900 přenáší data.

Pokud HM900 detekuje velký náraz, jeho ochranný snímání G-Shock automaticky rozsvítí bližší červenou kontrolku, jasněji rázy usnadnu, znovu se rozsvítí/rozblká modrá kontrolka a signalizuje tak obnovu normálního provozu.

\*Pokud červená kontrolka svítí nadále bez obnovy provozu, kontaktujte svého prodejce nebo podporu společnosti ADATA

### Software s přidanou hodnotou



\*Viz také doprovodné nahrané na zařízení HM900, kde naleznete další informace o přibaleném softwaru

## PROHLÁŠENÍ - ZÁRUKA

ADATA poskytuje výměnu nebo opravu za vadného výrobku v rámci záruční doby. Vezměte prosím na vědomí, že ADATA neposkytuje bezplatnou opravu, je-li vada výrobku způsobena některým z následujících faktorů:

- škody způsobené přírodními pohromami nebo jakékoliv nevhodné použití.
- Produkt byl neautorizovaně opraven, nebo byl rozebrán nepovolnými osobami.
- Záruční síťkou byl změněn, pokřiven nebo chybí.
- Sériové číslo výrobku neodpovídá záznamům v našem systému, nebo etiketa byla rozřezána.
- Produkt zakoupen od neautorizovaných zástupců. Tato omezená záruka se vztahuje pouze na opravu nebo výměnu vadných výrobků ADATA. ADATA neodpovídá za, a nezárukuje v záruce, jakoukoli ztrátu dat nebo jakékoliv náklady spojené s určením zdroje problému systému nebo odstraněním, servisem nebo instalací produktů ADATA. ADATA záruční politika se vztahuje pouze na opravu nebo výměnu produktů ADATA.

### ONLINE SERVIS

ADATA on-line zákaznický servis je dostupný pro účinnější a efektivnější služby našim zákazníkům. Zákazníci mohou dostat rychlé odpovědi týkající se používání produktu a poskytnout zpětnou vazbu na ADATA produkty napřimo. ADATA vítá všechny návrhy a pokud bude v našich silách, uspokojíme přání zákazníka. Prosim, kontaktujte nás na adrese: [http://www.adata.com/en/service\\_support](http://www.adata.com/en/service_support)

### EXKLUZIVNĚ KE STAŽENÍ

Stažení ovladačů produktů a různé softwarové nástroje jsou ke stažení na [http://www.adata.com/en/exclusive\\_download](http://www.adata.com/en/exclusive_download)

Viz <http://www.adata.com/en/service> pro kompletní znění záručních podmínek.

Záruční politika na webových stránkách nahrazuje jakékoli další informace, pokud existuje rozpor.

### ONLINE SERVIS FAQ

Pro často kladené otázky, prosím, navštivte webové stránky na ADATA <http://www.adata.com/faq>

### ÚDAJE

#### PROVOZNÍ PROSTŘEDÍ

Provozní teplota 5 ° až 40 ° C

Skladovací teplota -40 ° až 60 ° C

Skladovací vlhkost 10% až 90% relativní vlhkosti

Kompatibilní operační systémy

Windows XP, Vista, 7,8,8.1,10 / Mac OS X 10.6 or later / Linux Kernel 2.6.31 or later

## HM900 Руководство пользователя RU



\*Вы можете найти список совместимых телевизоров и A/V устройств на нашем сайте по адресу: [www.adata.com/support](http://www.adata.com/support)  
\*Инструкции по видеозаписи на внешние устройства, такие как ADATA HM900, вы можете найти в инструкции по эксплуатации вашего телевизора или A/V устройства

### Акселерометрическая виброзащита



Свечение индикатора синим цветом означает, что HM900 включен. Мигание индикатора показывает, что HM900 передает данные.

Если HM900 распознает, что произошел серьезный шок или сброс, сенсор G-Shock автоматически включает мигание индикатора красным цветом. После восстановления устройства, индикатор возвращается в состояние свечения / мигания синим цветом, демонстрируя возвращение к нормальному режиму работы.

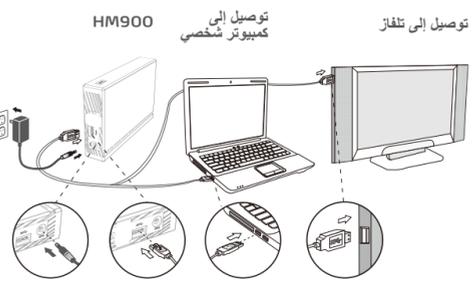
\*If a solid red light shows without resolving, contact your retailer or ADATA support

### Дополнительное программное обеспечение



\*Смотрите предварительно загруженные на HM900 файлы для более подробной информации о полном комплекте программного обеспечения

## HM900 دليل مستخدم AR



\*كافة أجهزة التلفاز وأجهزة الصوت-الصورة المتوافقة. لم بزيارة موقعنا على الويب: [www.adata.com/support](http://www.adata.com/support)  
\*إذنا المستعمل HM900 يمكنه تسجيل الفيديو الخارجية مثل ADATA HM900. يمكنك العثور على دليل التلفاز و جهاز الصوت-الصورة أدناه لتعليمات على كيفية تشغيل مفتاح التغيير لأجهزة خارجية مثل ADATA HM900

### حماية مستشعر G Shock



يظهر ضوء أزرق ثابت عند توصيل الجهاز بجهاز HM900 ، ويومض عندما ينقل البيانات. إننا المستعمل HM900 يمكنه تسجيل الفيديو الخارجية مثل ADATA HM900. يمكنك العثور على دليل التلفاز و جهاز الصوت-الصورة أدناه لتعليمات على كيفية تشغيل مفتاح التغيير لأجهزة خارجية مثل ADATA HM900

في حال يظهر ضوء أحمر ثابت دون توقف، اتصل بالبيع التجزئة لديك أو اتصل بدعم ADATA.

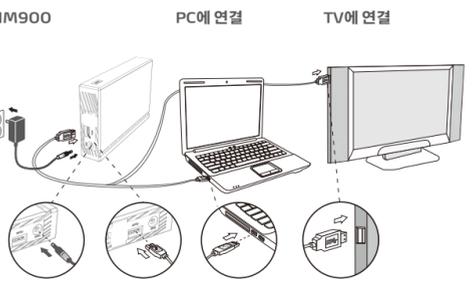
\*If a solid red light shows without resolving, contact your retailer or ADATA support

### برامج ذات قيمة مضافة



\*انظر الملفات المتعلقة مسبقا على جهاز HM900 المزيد من المعلومات عن البرامج المضمنة.

## HM900 사용 설명서 KR



\*호환하는 TV 및 A/V 장치 목록은 저희 웹사이트를 참조하십시오: [www.adata.com/support](http://www.adata.com/support)  
\*ADATA HM900과 같은 외부 장치에 비디오를 기록하는 방법은 해당 TV 또는 A/V 장치의 설명서를 참조하십시오

### G 센서 충격 방지



HM900에 전원이 켜지면 파랑등이 점등되고 HM900이 데이터를 전송 중일 때는 파랑등이 점멸합니다.

HM900이 충격이나 타격을 받으면 G-센서 충격 방지 기능이 자동으로 활성화되고 발광등이 점멸합니다. 충격이 진정되면 표시등이 파랑등이 점등/점멸하며 정상 작동 상태로 되돌아올 예정입니다.

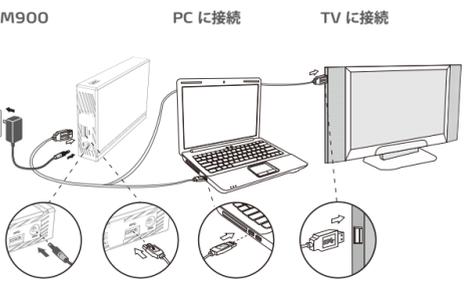
\*발광등이 계속 점등되면 대리점이나 ADATA 지원 센터에 문의하십시오

### 부가 가치 소프트웨어



\*HM900에 사전 로드된 파일에 대한 자세한 내용은 번들된 소프트웨어를 참조하십시오

## HM900 ユーザーズマニュアル JP



\*対応しているテレビおよびA/V機器の一覧は弊社ウェブサイトでご確認ください: [www.adata.com/support](http://www.adata.com/support)  
\*ADATA HM900 など外付け機器に記録する方法については、テレビまたはA/V機器の説明書をご覧ください

### G 衝撃センサー保護



青色ランプの点灯は HM900 の電源オンであることを示し、点滅は HM900 がデータ転送中であることを示します。

HM900 が大きな衝撃を検出すると、その G 衝撃センサー保護機能によって自動的に赤色ランプが点灯します。衝撃がなくなると、ランプが青色の点灯または点滅に変わり、正常な動作が再開されたことを示します。

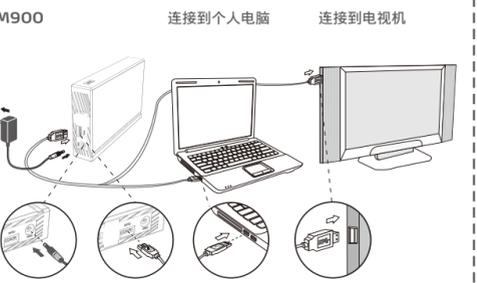
\*赤色ランプが点灯したまま消えない場合は、販売店または ADATA サポートにお問い合わせください

### 高付加価値ソフトウェア



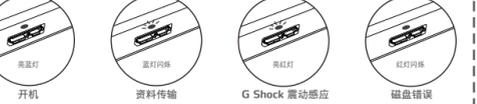
\*マニュアルされたソフトウェアの詳細情報は、HM900 にあらかじめ保存されているファイルをご覧ください

## HM900 用户手册 SC



\*有关电视机和A/V设备兼容性一览表，请见ADATA网站: [www.adata.com/support](http://www.adata.com/support)  
\*请参阅电视机或A/V设备使用手册，了解如何将电视画面记录到外部设备，如威刚HM900说明。

### G Shock 震动感应技术



出现蓝灯表示硬碟是稳定状况，包括：HM900为开机状态，或者是当HM900在传输资料时，蓝灯会閃爍。

如果当HM900检测到巨大的冲击或撞击，会闪烁红灯警示，并且自动启动G Shock硬碟防震保护，当硬碟停止晃动，即会自动回到稳定运作的蓝灯状态。

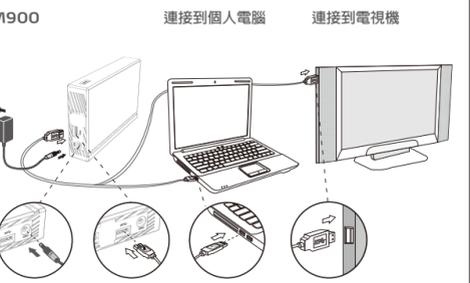
\*如果红色警示灯一直沒有消失，請聯絡各經銷商或是ADATA客服。

### Value-Added Software



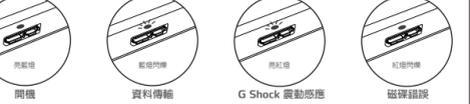
\*欲知更多HM900的相关讯息，請查看预先载入軟體的檔案

## HM900 説明書 TC



\*有關電視機和A/V設備兼容性一覽表，請見ADATA網站: [www.adata.com/support](http://www.adata.com/support)  
\*請參閱電視機或A/V設備使用手冊，了解如何將電視畫面記錄到外部設備，如威剛HM900說明。

### G Shock 震動感知技術



出現藍燈表示硬碟是穩定狀況，包括：HM900為開機狀態，或者是當HM900在傳輸資料時，藍燈會閃爍。

如果當HM900感知到巨大的衝擊或撞擊，會閃爍紅燈警示，並且自動啟動G Shock硬碟防震保護，當硬碟停止晃動，即會自動回到穩定運作的藍燈狀態。

\*如果紅色警示燈一直沒有消失，請聯絡各經銷商或是ADATA客服。

### Value-Added Software



\*欲知更多HM900的相關訊息，請查看預先載入軟體的檔案。

## 保証声明

該當する保証期間において、ADATA はお客様より欠陥商品の交換または修理を承ります。次のような場合、ADATAは無償修理を受けできない場合があります。あらかじめご了承ください。

- 天災、不適切なご利用による故障。
- 未認可の人物により修理または分解された製品。
- 保証ラベルに変更、破損、紛失がある場合。
- 製品シリアルナンバーが弊社システムの記録と異なる場合、またはラベルが変更されている場合。
- 未許可の代理店で買い上げの製品。本有限保証は欠陥のある ADATA 製品の修理または交換のみ承ります。ADATA は、ADATA 製品の取り外し、修理、インストール、またはシステムの問題の原因調査に関するデータ損失やコストについて一切責任を負わず、またこれらは保証の対象外となります。ADATA 保証ポリシーは ADATA 製品の修理または交換のみに適用されます。

### オンライン 고객 서비스

ADATA는 고객들에게 더욱 효율적이고 효과적인 서비스를 제공하기 위해 온라인 고객 서비스를 제공합니다. 고객들은 제품 사용에 대한 빠른 답변을 얻을 수 있으며 ADATA에 직접 의견을 제공할 수 있습니다. ADATA는 고객의 모든 의견을 환영하며 고객 만족을 하기 위해 최선을 다할 것입니다.

### 특정 다운로드

제품 드라이버와 다양한 소프트웨어 유틸리티를 다음 사이트에서 다운로드할 수 있습니다: [http://www.adata.com/en/exclusive\\_download](http://www.adata.com/en/exclusive_download)

원하는 보증 약관은 <http://www.adata.com/en/service>를 참조하십시오.

보증 정책에 불만이 존재하는 경우 웹사이트의 보증 정책이 기타 다른 정보를 대체합니다.

### ON-LINE 고객센터 FAQ

FAQ는 <http://www.adata.com/faq>에서 확인할 수 있습니다.

### 제품 SPEC

제품 동작 환경

오래이팅 온도: 5°C ~ 40°C

스토리지 온도: -40°C ~ 60°C

스토리지 습도: 10% ~ 90% RH

호환가능 OS

Windows XP, Vista, 7,8,8.1,10 / Mac OS X 10.6 or later / Linux Kernel 2.6.31 or later

## 产品保固说明

威刚科技保证所有产品在保固期内,若出现材料或功能上的瑕疵与故障,威刚科技将以维修或更换同等级产品的方式服务消费者。本保固条款之适用范围,不包括产品因非自然或外在因素所造成的损坏,且或则就保存性的产品内的数据入不负责,如有下列状况发生,则产品皆不适用于威刚产品保固条款:

- 因天灾/人为不当操作等非产品本身之因素故障。
- 产品经通过非本公司授权之技术人员维修或拆装。
- 保固标贴或防水卷标被更改、破坏或遗失时。
- 产品序号不符或序号被损坏/不清楚时。
- 透过非威刚授权之经销商所购买之产品。

威刚科技保固服务条款,仅适用于透过合法销售渠道购得本公司产品的消费者。

### 在线客服

在线客服是专为提供顾客更好的服务品质而设立,不仅是您在产品使用上的服务管道,

任何对威刚的意见及建议,我们都非常欢迎您反应出来,威刚会竭尽所能为您服务,期待您宝贵的意见。

联络在线客服请洽 [http://www.adata.com/en/service\\_support](http://www.adata.com/en/service_support)

在晚间与客服至威刚网站 [http://www.adata.com/tw/service\\_support](http://www.adata.com/tw/service_support)

### 超值软件下载

适用包装背面卷标上的号码完成您的产品注册程序后,即可下载各种专属软件.

您可至本网址下载 [http://www.adata.com/en/exclusive\\_download](http://www.adata.com/en/exclusive_download)

### 规格

工作环境

工作温度 5°C to 40°C

储存温度 -40°C to 60°C

储存湿度10% to 90% RH

适合的软件程序

Windows XP, Vista, 7,8,8.1,10 / Mac OS X 10.6 or later / Linux Kernel 2.6.31 or later

移动硬盘产品中有害物质与元素名称及含量	○	○	○	○	○	○	○	○	○
零件名称	铅	汞	镉	六价铬	多环芳烃	多溴二苯醚	多溴二苯醚	多溴二苯醚	多溴二苯醚
产品种类	PB	Hg	Cr	Cr(VI)	PBB	PBB	PBB	PBB	PBB
附件	○	○	○	○	○	○	○	○	○
规格	○	○	○	○	○	○	○	○	○

注:在产品保固说明上 [http://www.adata.com/tw/service\\_support](http://www.adata.com/tw/service_support) 网站, 若发生保固服务问题, 第一时间以电话向本公司洽。